

GOVERNO DO ESTADO  
DO ESPÍRITO SANTO  
Secretaria da Saúde



# BOLETIM EPIDEMIOLÓGICO

SUPERINTENDÊNCIA REGIONAL DE SAÚDE REGIÃO METROPOLITANA

INFORME EPIDEMIOLÓGICO DOS CASOS NOTIFICADOS DE COVID-19 ATÉ O DIA 06/08/2022

## ESPÍRITO SANTO

1.199.091 CONFIRMADOS  
14.449 ÓBITOS

## METROPOLITANA

699.769 CONFIRMADOS  
8.841 ÓBITOS

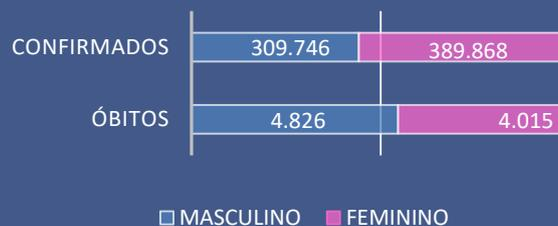
### Nº DE CASOS/MUNICÍPIO DE RESIDÊNCIA

MUNICÍPIO	NOT	CONF	DESC	SUSP	CONT
AFONSO CLAUDIO	26.280	8.177	17.579	490	1.435
ARACRUZ	135.065	38.263	91.001	1.247	156
BREJETUBA	9.253	3.131	6.006	24	509
CARIACICA	369.991	92.882	168.281	49.981	1.597
CONCEICAO DO CASTELO	10.880	3.446	7.398	3	193
DOMINGOS MARTINS	38.797	11.459	25.048	219	1.126
FUNDAO	24.149	6.802	16.828	219	128
GUARAPARI	100.621	30.760	53.912	11.584	296
IBATIBA	19.371	7.699	10.975	28	595
IBIRAÇU	15.467	4.651	10.499	20	354
ITAGUACU	23.045	5.200	17.634	1	550
ITARANA	15.092	4.145	10.351	25	325
JOÃO NEIVA	22.981	6.619	16.012	1	56
LARANJA DA TERRA	14.127	3.516	10.494	0	18
MARECHAL FLORIANO	24.493	7.222	17.271	0	902
SANTA LEOPOLDINA	11.228	3.433	6.583	104	414
SANTA MARIA DE JETIBA	40.841	13.711	24.894	1.628	1.988
SANTA TERESA	43.206	10.781	26.521	383	985
SERRA	592.887	138.029	399.764	41.754	2.682
VENDA NOVA DO IMIGRANTE	27.014	9.245	17.100	72	965
VIANA	74.852	21.259	38.653	8.354	33
VILA VELHA	465.004	135.471	266.422	37.823	729
VITORIA	515.893	133.963	287.023	70.938	7.462

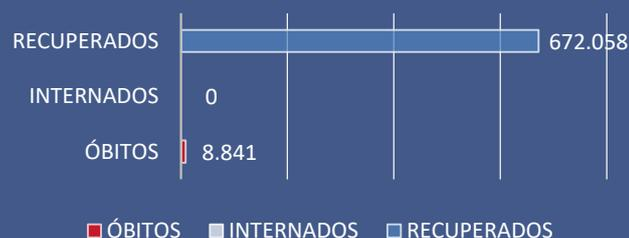
## NOTIFICADOS E CONFIRMADOS POR SEMANA EPIDEMIOLÓGICA



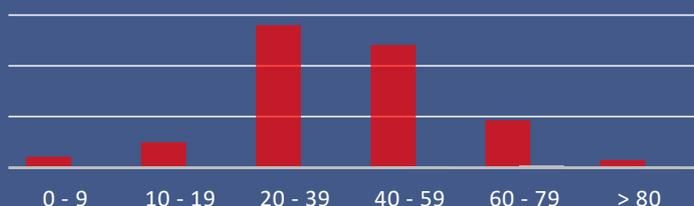
## SEXO DOS CASOS CONFIRMADOS E ÓBITOS



## EVOLUÇÃO DOS CASOS CONFIRMADOS



## FAIXA ETÁRIA DOS CASOS CONFIRMADOS E ÓBITOS



## PROFISSIONAIS DE SAÚDE CONFIRMADOS

33.420